

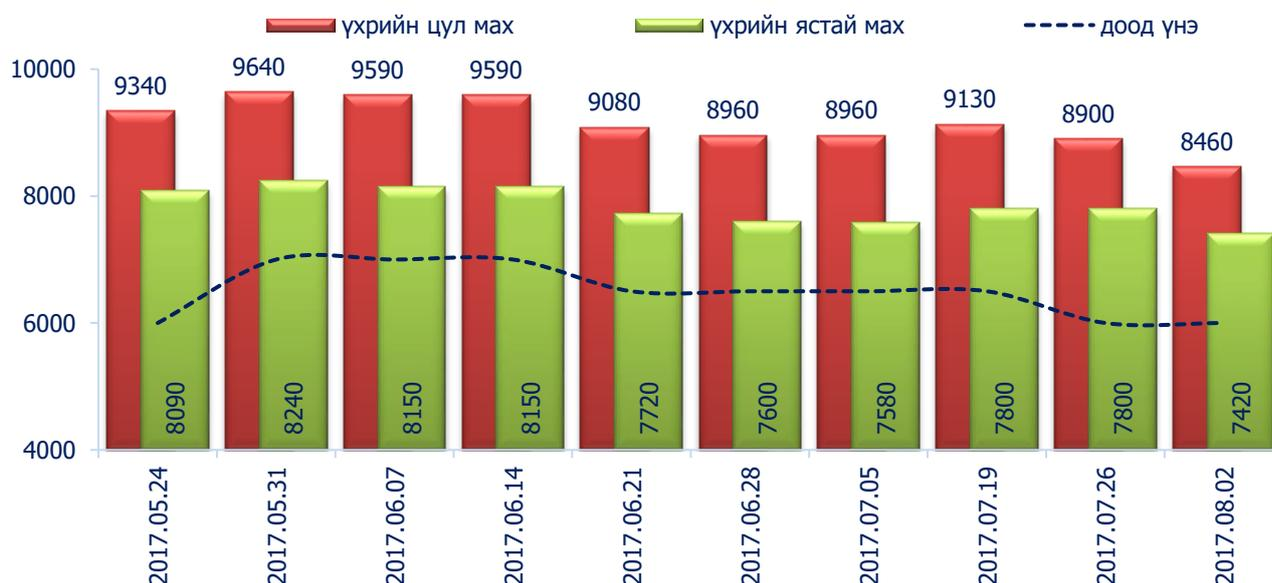
ТАНИЛЦУУЛГА

Хүнсний барааны үнийн 2017 оны 8-р сарын 02-ний өдрийн ажиглалт

Нийслэлийн төвийн 6 дүүрэгт байрладаг 12 хүнсний зах, худалдааны төвд хийсэн 33 нэр төрлийн хүнсний бараа бүтээгдэхүүний үнийн 2017 оны 8-р сарын 1-р долоо хоногийн ажиглалтаар өмнөх долоо хоногоос 19 нэрийн барааны үнэ **тогтвортой**, 7 нэрийн барааны үнэ **буурсан**, 7 нэрийн барааны үнэ **өсчээ**. Үүнд :

≈ Үнэ тогтвортой	↓ Үнэ буурсан	↑ Үнэ өссөн
• "Алтан Тариа" задгай гурил дээд	• Талх, "хөх тарианы хар"	• "Алтан Тариа" савласан гурил дээд
• "Алтан Тариа" задгай гурил I	• Цагаан будаа	• Ургамлын тос, "Янта"
• "Алтан Тариа" савласан гурил дээдийн дээд	• Хонины мах, ястай	• Адууны мах, ястай
• "Алтан Тариа" савласан гурил I	• Хонины мах, цул	• Төмс, монгол
• "Алтан Тариа" савласан гурил II	• Үхрийн мах, ястай	• Лууван, монгол
• "Алейка" гурил дээд	• Үхрийн мах, цул	• Хүрэн манжин, монгол
• "Сүү" ХК хайрцагтай 1 л сүү	• Ямааны мах, ястай	• Алим, фүжи
• "Сүү" ХК савласан 0.5 л сүү		
• Сүү задгай		
• Тараг, Цөцгийтэй		
• Талх, "Атар"		
• Талх, "Зууван чех"		
• Шар будаа		
• Цөцгийн тос, Сүү ХК		
• Ногоон цай, "Гүрж"		
• Элсэн чихэр		
• Байцаа, монгол		
• Сонгино, хятад, бөөрөнхий		
• Өндөг, ОХУ		

Зураг 1. Үхрийн 1 кг махны дундаж үнэ, төгрөг



Махны дундаж үнэ

2017 оны 8-р сарын 1-р долоо хоногт хонины ястай нэг килограмм мах дунджаар 6265 төгрөг, үхрийн ястай мах нэг килограмм нь дунджаар 7420 төгрөгийн үнэтэй байна. Үхрийн ястай болон цул махны үнэ өмнөх долоо хоногтой харьцуулахад 4.9 хувиар буюу 380-440 төгрөгөөр буурсан байна. Энэ 7 хоногийн ажиглалтаар үхрийн ястай мах “Баянзүрх”, “Хүчит Шонхор”, “Хархорин” хүнсний захуудад хамгийн хямд буюу 6000-6500 төгрөг, харин “Номин” супермаркет болон “Меркури” хүнсний захад хамгийн өндөр үнэтэй буюу 8799-9000 төгрөгийн үнэ ханштай байна.

Хүснэгт 1. Нэг килограмм махны жижиглэн худалдах дундаж үнэ, 2013-2017 оны сар, төгрөг

Үхрийн мах												
	I	II	III	IV	V	VI	VII	VIII	IX	X	XI	XII
2013 он	7335	8025	7895	8330	8380	8275	8225	7710	7825	7245	7115	7280
2014 он	7980	7775	8425	8370	8685	8730	7955	7590	7635	7550	7495	7465
2015 он	7415	7565	7810	8080	8145	8445	7985	7230	7005	5975	5620	5520
2016 он	6165	6875	7105	8170	8495	7930	6950	6865	6120	5235	5495	5580
2017 он	6775	7405	7785	7985	8230	7905	7800	7420*				
Хонины мах												
	I	II	III	IV	V	VI	VII	VIII	IX	X	XI	XII
2013 он	6480	7095	7060	7420	7490	7470	7415	6710	6540	6215	6085	6245
2014 он	6855	6675	7040	7630	7800	7685	7030	6585	6395	5965	5835	5940
2015 он	5860	6140	6735	7460	7555	7455	6830	6050	5540	4510	4200	3930
2016 он	4625	5495	5970	6935	6945	6525	5780	5605	4940	4250	3945	4390
2017 он	5650	6030	6675	7080	7235	6700	6660	6265*				

* 1-р долоо хоногийн ажиглалтаар

Зураг 2. Хонины 1 кг махны дундаж үнэ, төгрөг



Хонины ястай махны үнэ өмнөх долоо хоногтой харьцуулахад 5.8 хувиар буюу 385 төгрөгөөр, хонины цул махны үнэ 6.5 хувиар буюу 440 төгрөгөөр тус тус хямдарсан байлаа. Энэ долоо хоногийн ажиглалтаар хонины мах “Хүчит шонхор” болон “Хархорин” хүнсний захад хамгийн хямд буюу 5300 төгрөгөөр, харин “Номин” супермаркет болон “Меркури” хүнсний захад хамгийн өндөр үнэтэй буюу 7799-8000 төгрөгөөр худалдаалж байна.

Гурилын үнэ



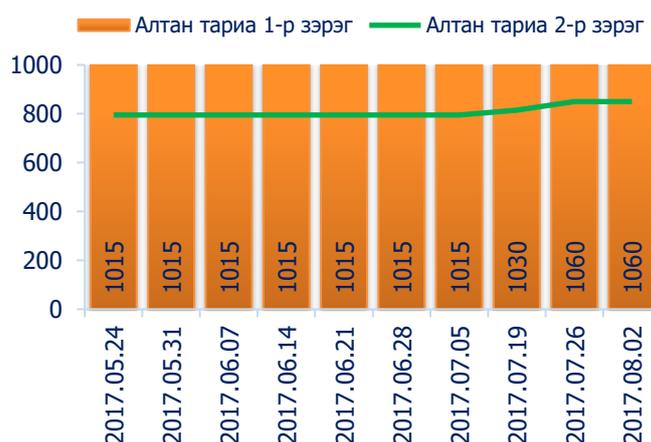
2017 оны 8-р сарын 1-р долоо хоногт нийслэлийн хүнсний томоохон зах, дэлгүүрт “Алтан тариа” савласан нэг кг гурилын үнэ дээд зэрэг нь 1240-1500 төгрөг, 1-р зэргийнх 950-1300 төгрөг, 2-р зэргийнх 810-900 төгрөг байна.

Худалдан авагч олон байдаг “Хүчит шонхор”, “Таван эрдэнэ”, “Бөмбөгөр”, “Баянзүрх”, “Хархорин” хүнсний захуудад задгайгаар буюу шуудайгаар худалдаж буй нэг кг дээд зэргийн “Алтан тариа” гурилын үнэ 1200-өөс 1300 төгрөгийн үнэ ханштай байна. Харин “Барс” хүнсний захад дээд зэргийн “Алтан тариа” гурил 1100 төгрөг, 1-р зэргийн гурил 1000 төгрөгөөр тус тус зарагдаж байна.

Зураг 3. Дээд зэргийн 1 кг гурилын үнэ, төгрөг



Зураг 4. Савласан 1 кг гурилын үнэ, төгрөг




“Атар” талх хүнсний зах, дэлгүүрт 1100-1210 төгрөгийн үнэтэй байна. “Бөмбөгөр”, “Оргил”, “Хархорин” хүнсний захуудад “Атар” талхыг хамгийн хямд буюу 1100 төгрөгөөр, харин “Сансар” супермаркетэд хамгийн өндөр үнээр буюу 1210 төгрөгөөр худалдаалж байна.

Төмс, хүнсний ногоо

2017 оны 8-р сарын 1-р долоо хоногт төмс, хүнсний ногооны дундаж үнийг өмнөх долоо хоногтой харьцуулахад монгол төмс 6.5 хувиар буюу 80 төгрөгөөр, шинэ ургацын монгол лууван 59.8 хувиар буюу 760 төгрөгөөр, хүрэн манжин 2.4 хувиар буюу 60 төгрөгөөр тус тус нэмэгджээ.

Зураг 5. Нэг кг хүнсний ногооны дундаж үнэ, төгрөг



Хэрэглээний үнийн ажиглалтын хавсралт хүснэгт:

Хавсралт 1. Хүнсний барааны үнийн ажиглалт, хүнсний зах, худалдааны төвөөр, 2017.08.02

Хавсралт 2. Хүнсний барааны дундаж үнийн зэрэгцүүлэлт, 2017 оны 5, 6, 7, 8-р сар

Хавсралт 3. Хүнсний барааны дундаж үнийн зэрэгцүүлэлт, 2011-2017 оны 8-р сарын 02

Хавсралт 4. Шатахуун, түлшний үнэ, ШТС-аар, 2017.08.02

Хавсралт 5. Шатахууны үнийн зэрэгцүүлэлт, 2017 оны 5, 6, 7, 8-р сарын ажиглалтаар

Хавсралт 6. Шатахууны үнэ өөрчлөгдсөн өдөр, 2014-2017 он

Хавсралт 7. Түлшний дундаж үнэ, худалдаж буй байршлаар, 2017.08.02

Хавсралт 1. Хүнсний барааны үнийн ажиглалт, хүнсний зах, худалдааны төвөөр, 2017.08.02

			хэмжих нэгж	Баянзүрх зах	Сансар Супер-маркет	Хүчит шонхор зах	Бөмбөгөр ХТ	Меркури зах	Барс ХТ	Таван эрдэнэ зах	Хархорин зах	Номин Супер-маркет	Макс Супер-маркет	Оргил Супер-маркет	Е Март	Дундаж үнэ
1	"Алтан тариа" гурил	дээд	кг	1300	1310	1300	1200		1100	1300	1200	1129	1337		1275	1245
		1-р зэрэг	кг	1100	1060	1100	1000		1000	1100	1000	909	1084	1140	1030	1050
2	"Алтан тариа" савласан гурил	дээдийн дээд	кг	1600	1610	1400	1500	1800	1500	1500	1600	1699	1660	1650	1700	1600
		дээд	кг	1300	1330	1300	1300	1500	1300	1300	1300	1299	1360	1240	1300	1320
		1-р зэрэг	кг	1100	1090	1100	1000	1300	1000	950	1000	1049	1110	1040	990	1060
		2-р зэрэг	кг	840	850	850	900		900	850	900	819	870	810	830	850
3	"Алейка" дээд гурил		кг	1300	1420	1200	1300		1300	1300	1300	1349	1430	1340		1325
4	Сүү	Сүү ХК 1л	литр	2200	2240	2100	2100	2300	2100	2300	2200	2149	2100	2090		2170
		Сүү ХК 0.5л	литр	900	940	900	900	1000	850	800	1000	899	890	880	890	900
		Задгай	литр			1300				1200						1250
5	Тараг, Цөцгийтэй		литр	2300	2520	2300	2300	2400	2200	2300	2300		2330	2310	2400	2330
6	Талх	Атар	ширхэг	1100	1210	1200	1100	1200	1200	1200	1100	1189	1170	1100	1200	1165
		Зууван чех	ширхэг	1300	1380	1350	1250		1300	1300	1250	1439	1430	1300	1310	1330
		Хар талх	300 гр	900	880	900	850	1000	900	950	900	979	970	930	940	925
7	Будаа	цагаан	кг	2300	2770	2200	2200		2300	2200	2500	3629	2820	2800	3550	2660
		шар	кг	1500	2100	1500	1500		1500	1500	1500	2129	2140	1990	2130	1770
8	Цөцгийн тос, "Сүү" ХК		кг													
9	Ургамлын тос, "Янта"		1 литр	3200	3690	3200	3100		3200	3200	3200	3749	3740	3750		3400
10	Ногоон цай, Гүрж		90 гр	1500	1550	1500	1400		1500	1500	1500		1540	1560		1500
11	Элсэн чихэр		кг	2200	3000	2200	2300	2500	2300	2400	2300		3110	2920	2960	2560
12	Хонины мах	ястай	кг	5500		5300	6500	8000	6000	6300	5300	7799	5690			6265
		цул	кг	6300		5800	7000		6500	6500	5800		6690			6370
13	Үхрийн мах	ястай	кг	6000		6000	8000	9000	8000	7500	6000	8799	6590		8300	7420
		цул	кг	6500		6500	9000	11000	8500	8500	7000	9799	8290		9500	8460
14	Адууны мах, ястай		кг	5000		5000	5800				6000					5450
15	Ямааны мах, ястай		кг	4800		5000					4300					4700
16	Нөөцийн мах	Хонь	кг							5200						5200
Үхэр		кг							5750							5750
Ямаа		кг								4400						4400
19	Төмс, монгол		кг	1300	1500	1200	1500	1500	1300	1500	1200	1499	1100	1000	1180	1310
20	Лууван, монгол		кг	2000	1900	2000	2300	2500	2000	2000	2000	1249	2500	2000	1880	2030
21	Байцаа, монгол		кг	1500	2000	1300	2000	2000	1800	1500	2000	1999	1800	1700	1450	1750
22	Хүрэн манжин, монгол		кг		2500	2000	2500	2500	2500	2500			2900	1999	3300	2520

23	Сонгино, хятад	кг	1500	1550	1000	1500	2000	1500	1500	1500	1130	1300	1590	1450	1460
24	Алим, фүжи	кг	4000	5500	4000	4000		4000	4000	4000	3999	4500	5500		4350
25	Өндөг, ОХУ	ширхэг	260	340	230	240	300	230	300	340	289	310	290	300	290

Хавсралт 2. Хүнсний барааны дундаж үнийн зэрэгцүүлэлт, 2017 оны 5, 6, 7, 8-р сар

		хэмжих нэгж	2017 05.10	2017 05.17	2017 05.24	2017 05.31	2017 06.07	2017 06.14	2017 06.21	2017 06.28	2017 07.05	2017 07.19	2017 07.26	2017 08.02	17.08.02 17.07.26		
1	"Алтан тариа" гурил	дээд	кг	1205	1180	1180	1180	1180	1180	1180	1180	1180	1190	1245	1245	100.0	
		1-р зэрэг	кг	980	970	970	970	970	970	970	970	970	970	985	1050	1050	100.0
2	"Алтан тариа" савласан гурил	дээдийн дээд	кг	1575	1570	1570	1570	1570	1570	1570	1570	1570	1570	1595	1600	100.3	
		дээд	кг	1220	1220	1220	1220	1220	1220	1220	1220	1220	1220	1245	1280	1320	103.1
		1-р зэрэг	кг	1015	1015	1015	1015	1015	1015	1015	1015	1015	1015	1030	1060	1060	100.0
		2-р зэрэг	кг	795	795	795	795	795	795	795	795	795	795	815	850	850	100.0
3	"Алейка" дээд гурил		кг	1325	1330	1325	1325	1325	1325	1325	1325	1325	1325	1325	1325	100.0	
4	Сүү	Сүү ХК 1л	литр	2305	2300	2315	2350	2350	2270	2225	2165	2165	2195	2175	2170	99.8	
		Сүү ХК 0.5л	литр	1005	1010	1015	1035	1035	970	965	945	930	935	900	900	100.0	
		Задгай	литр	1735	1765	1765	1765	1735	1600	1600	1500	1500	1250	1250	1250	1250	100.0
5	Тараг, Цөцгийтэй		литр	2140	2160	2170	2395	2395	2275	2280	2290	2290	2330	2330	2330	100.0	
6	Талх	Атар	ширхэг	1180	1180	1180	1180	1180	1170	1170	1170	1170	1170	1165	1165	100.0	
		Зууван чех	ширхэг	1355	1340	1340	1340	1340	1340	1340	1340	1340	1340	1335	1335	1330	99.6
		Хар талх	300 гр	940	925	925	925	925	925	925	925	925	925	930	930	925	99.5
7	Будаа	цагаан	кг	2635	2635	2645	2645	2645	2645	2645	2645	2645	2660	2695	2660	98.7	
		шар	кг	1780	1780	1770	1770	1770	1770	1770	1770	1770	1770	1770	1770	1770	100.0
8	Цөцгийн тос, "Сүү" ХК		кг														
9	Ургамлын тос, "Янта"		1 литр	3435	3405	3405	3405	3405	3405	3405	3405	3405	3405	3365	3400	101.0	
10	Ногоон цай, Гүрж		90 гр	1495	1505	1505	1505	1505	1505	1505	1505	1505	1500	1500	100.0		
11	Элсэн чихэр		кг	2560	2520	2560	2560	2560	2560	2560	2560	2560	2560	2570	2560	99.6	
12	Хонины мах	ястай	кг	7225	7330	7200	7165	6930	6710	6640	6520	6520	6560	6650	6265	94.2	
		цул	кг	7495	7415	7165	7335	7165	6965	6930	6700	6700	6525	6810	6370	93.5	
13	Үхрийн мах	ястай	кг	8325	8280	8090	8240	8150	8150	7720	7600	7580	7800	7800	7420	95.1	
		цул	кг	9195	9530	9340	9640	9590	9590	9080	8960	8960	9130	8900	8460	95.1	
14	Адууны мах, ястай		кг	6525	6650	6250	6125	6125	5875	5750	5225	5225	5175	5175	5450	105.3	
15	Ямааны мах, ястай		кг	5065	5235	5235	5235	5200	4965	4965	4565	4565	4765	4770	4700	98.5	
16	Төмс, монгол		кг	695	720	660	660	660	660	660	660	660	1130	1230	1310	106.5	
17	Лууван, монгол		кг	930	895	815	820	820	825	825	825	825	1080	1270	2030	159.8	
18	Байцаа, монгол		кг	1810	1745	1695	1515	1475	1475	1475	1475	1475	1560	1750	1750	100.0	
19	Хүрэн манжин, монгол		кг	2090	2825	2660	2370	2350	2350	2350	2350	2260	2485	2460	2520	102.4	
20	Сонгино, хятад		кг	1475	1535	1475	1475	1475	1475	1475	1475	1475	1435	1460	1460	100.0	
21	Алим, фүжи		кг	4250	4200	4200	4200	4200	4200	4200	4200	4200	4200	4200	4350	103.6	
22	Өндөг, ОХУ		ширхэг	330	320	315	315	315	315	315	315	315	300	290	290	100.0	

Хавсралт 3. Хүнсний барааны дундаж үнийн зэрэгцүүлэлт, 2011-2017 оны 8-р сарын 02

		хэмжих нэгж	2011.08	2012.08	2013.08	2014.08	2015.08	2016.08	17.08.02	2017/2016	2017/2015	2017/2014	2017/2013	2017/2012	2017/2011	
1	"Алтан тариа" гурил	дээд	кг	867	827	993	1195	1240	1270	1245	98.0	100.4	104.2	125.4	150.5	143.6
		1-р зэрэг	кг	722	698	724	1010	1045	1065	1050	98.6	100.5	104.0	145.0	150.4	145.4
2	"Алтан тариа" савласан гурил	дээдийн дээд	кг	1054	1065	1491	1645	1555	1585	1600	100.9	102.9	97.3	107.3	150.2	151.8
		дээд	кг	944	888	1067	1220	1275	1300	1320	101.5	103.5	108.2	123.7	148.6	139.8
		1-р зэрэг	кг	767	775	784	1025	1075	1090	1060	97.2	98.6	103.4	135.2	136.8	138.2
		2-р зэрэг	кг	602	591	558	820	835	845	850	100.6	101.8	103.7	152.3	143.8	141.2
3	"Алейка" дээд гурил	кг	916	885	1307	1340	1310	1310	1325	101.1	101.1	98.9	101.4	149.7	144.7	
4	Сүү	Сүү ХК 1л	литр		1426	1617	2060	2085	2010	2170	108.0	104.1	105.3	134.2	152.2	
		Сүү ХК 0.5л	литр		619	692	990	900	825.0	900	109.1	100.0	90.9	130.1	145.4	
		Задгай	литр	900	833	867	1000	1200	1125	1250	111.1	104.2	125.0	144.2	150.1	138.9
5	Тараг, Цөцгийтэй	литр		1447	1508	1945	2160	1960	2330	118.9	107.9	119.8	154.5	161.0		
6	Талх	Атар	ширхэг	650	653	818	1080	1080	1170	1165	99.6	107.9	107.9	142.4	178.4	179.2
		Зууван чех	ширхэг		924	927	1195	1235	1255	1330	106.0	107.7	111.3	143.5	143.9	
		Хар талх	300 гр							925						
7	Будаа	цагаан	кг	1645	1715	1693	2310	2365	2540	2660	104.7	112.5	115.2	157.1	155.1	161.7
		шар	кг	1614	1624	1531	1700	1785	1685	1770	105.0	99.2	104.1	115.6	109.0	109.7
8	Цөцгийн тос, "Сүү" ХК	кг		2210	2231	2630	3025	3260								
9	Ургамлын тос, "Янта"	1 литр		2728	2770	3140	3290	3430	3400	99.1	2.9	2.9	100.9	3430.0	3400.0	
10	Ногоон цай, Гүрж	90 гр							1500							
11	Элсэн чихэр	кг	1675	1735	1656	1715	1730	1980	2560	129.3	148.0	149.3	154.6	147.6	152.8	
12	Хонины мах	ястай	кг			7550	6595	6585	6275	6265	99.8	95.1	95.0	83.0		
		цул	кг	4400	7842	7767	8085	7490	6770	6370	94.1	85.0	78.8	82.0	81.2	144.8
13	Үхрийн мах	ястай	кг			8471	7760	7655	7625	7420	97.3	96.9	95.6	87.6		
		цул	кг			10000	8990	9835	8749	8460	96.7	86.0	94.1	84.6		
14	Адууны мах, ястай	кг			6360	5940	5720	5300	5450	102.8	95.3	91.8	85.7			
15	Ямааны мах, ястай	кг			5933	5955	5435	4800	4700	97.9	86.5	78.9	79.2			
16	Төмс, монгол	кг	1235	1280	990	1195	1610	1000	1310	131.0	81.4	109.6	132.3	102.3	106.1	
17	Лууван, монгол	кг	2429	2350	1822	1990	1760	2225	2030	91.2	115.3	102.0	111.4	86.4	83.6	
18	Байцаа, монгол	кг	1089	1011	1360	1190	2010	1230	1750	142.3	87.1	147.1	128.7	173.1	160.7	
19	Хүрэн манжин, монгол	кг	3357	1850	2180	1835	2225	2510	2520	100.4	113.3	112.8	99.6	88.3	88.6	
20	Сонгино, хятад	кг	967	990	1438	1300	1210	1340	1460	109.0	120.7	112.3	101.5	147.5	151.0	
21	Алим, фүжи	кг		3780	3410	4035	4070	4135	4350	105.2	106.9	107.8	127.6	115.1		
22	Өндөг, ОХУ	ширхэг	223	260	279	340	305	265	290	109.4	95.1	85.3	103.9	111.5	130.0	

Хавсралт 4. Шатахуун, түлшний үнэ, ШТС-аар, 2017.08.02

		хэмжих нэгж	Жаст ойл	Петровис	Магнай трейд	Сод монгол	Шунхлай	Юнигаз	дундаж үнэ
1	Аи-95	литр	1820	1820	1820	1820			1820
2	Аи-80	литр		1480	1480				1480
3	Аи-92	литр	1630	1630	1630	1630	1630		1630
4	Дизель түлш	литр	1720	1720	1720	1720	1720		1720
5	Газ	литр						1050	1050

Хавсралт 5. Шатахууны үнийн зэрэгцүүлэлт, 2017 оны 5, 6, 7-р сарын ажиглалтаар

		хэмжих нэгж	17.05.10	17.05.17	17.05.24	17.05.31	17.06.07	17.06.14	17.06.21	17.06.28	17.07.05	17.07.19	17.07.26	17.02.02	<u>17.07.26</u> <u>17.07.19</u>
1	Аи-95	литр	1820	1820	1820	1820	1820	1820	1820	1820	1820	1820	1820	1820	100.0
2	Аи-80	литр	1480	1480	1480	1480	1480	1480	1480	1480	1480	1480	1480	1480	100.0
3	Аи-92	литр	1630	1630	1630	1630	1630	1630	1630	1630	1630	1630	1630	1630	100.0
4	Дизель түлш	литр	1720	1720	1720	1720	1720	1720	1720	1720	1720	1720	1720	1720	100.0
5	Газ	литр	1050	1050	1050	1050	1050	1050	1050	1050	1050	1050	1050	1050	100.0

Хавсралт 6. Шатахууны үнэ өөрчлөгдсөн өдөр, 2014-2017 он

		хэмжих нэгж	14.02.19	14.04.30	14.08.13	14.11.26	15.04.15	15.05.13	16.01.27	16.05.25	16.05.31	16.06.08	17.02.08	17.02.15	17.03.29
1	Аи-95	литр	1903	1890	1890	1890	1890	1890	1750	1745	1730	1730	1753	1820	1820
2	Аи-80	литр	1556	1550	1550	1550	1550	1550	1470	1470	1450	1450	1470	1480	1480
3	Аи-92	литр	1670	1660	1660	1660	1660	1660	1580	1552	1534	1530	1569	1630	1630
4	Дизель түлш	литр	1800	1790	1790	1790	1790	1790	1690	1680	1640	1640	1671	1720	1720
5	Газ	литр	1290	1290	1250	1400	1320	1100	1100	1100	1100	900	900	900	1050

Хавсралт 7. Түлшний дундаж үнэ, худалдаж буй байршлаар, 2017.08.02

		хэмжих нэгж		Чингэлтэй	Сүхбаатар	Баянгол	Баянзүрх	Сонгино хайрхан	Дундаж үнэ
1	Түлшний мод	хар мод	6-7 кг	1 шуудай	2300	2200	2100	2200	2200
		нарс	6-7 кг	1 шуудай					
2	Нүүрс	Налайх	12-14 кг	1 шуудай	2500	2500	2400	2400	2450
		Багануур	12-14 кг	1 шуудай					
		Налайх	1000 кг	тонн					
		Багануур	1000 кг	тонн					

Нийслэлийн Статистикийн Газар

www.ubstat.mn

2017.08.02